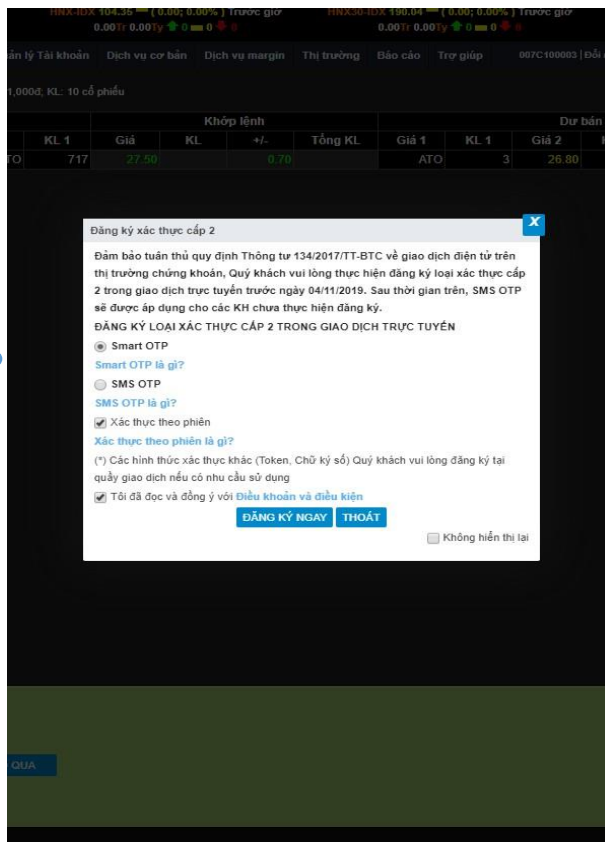
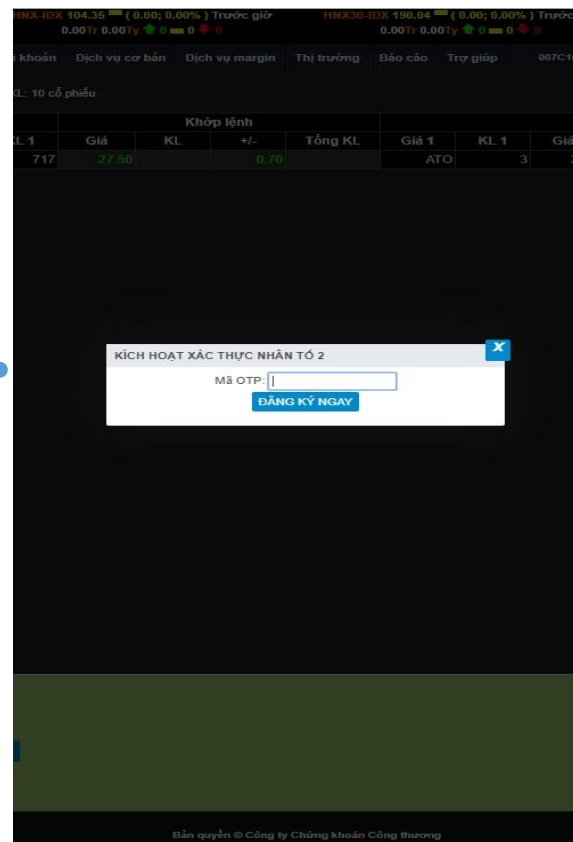


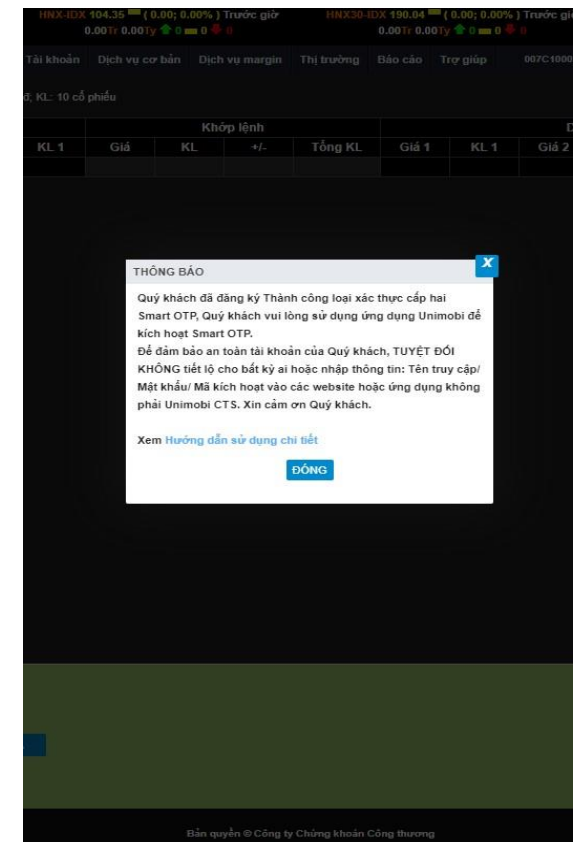
1. HƯỚNG DẪN ĐĂNG KÝ SMART OTP TRÊN UNITRADE



1. Đăng nhập Unitrade, trên thông báo Đăng ký xác thực nhân tố 2 trong giao dịch trực tuyến chọn SMART OTP, chọn Xác thực theo phiên, tích vào ô Tôi đã đọc và đồng ý với Điều khoản và điều kiện, nhấn Đăng ký ngay.



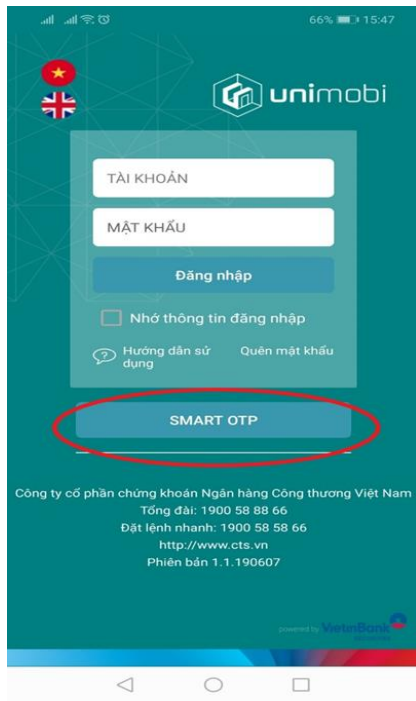
2. Nhập mã kích hoạt vào ô “Mã OTP”, nhấn Đăng ký ngay để hoàn thành kích hoạt. Mã OTP được cung cấp trong tin nhắn.



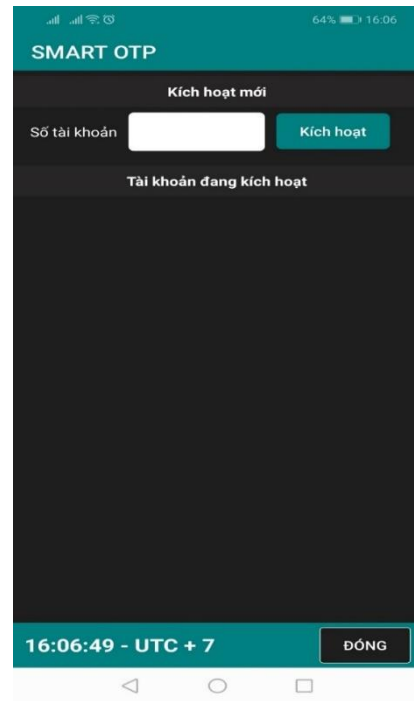
3. Hệ thống hiển thị thông báo thành công. Khách hàng tiếp tục tải App Unimobi về máy điện thoại và kích hoạt Smart OTP theo hướng dẫn bên dưới.

- Mã kích hoạt sẽ được gửi tới số điện thoại Quý khách đã đăng ký dịch vụ SMS với CTS
- Quý khách cần bảo mật mã kích hoạt, **TUYỆT ĐỐI KHÔNG** chia sẻ với bất cứ ai hoặc nhập mã kích hoạt vào bất cứ ứng dụng hay trang web nào khác!

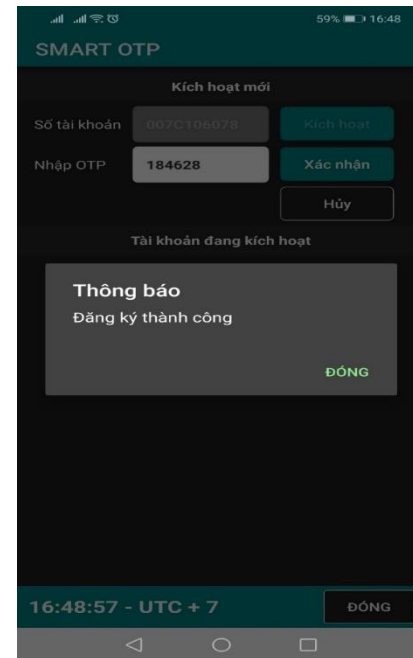
2.HƯỚNG DẪN KÍCH HOẠT SMART OTP TRÊN UNIMOBİ



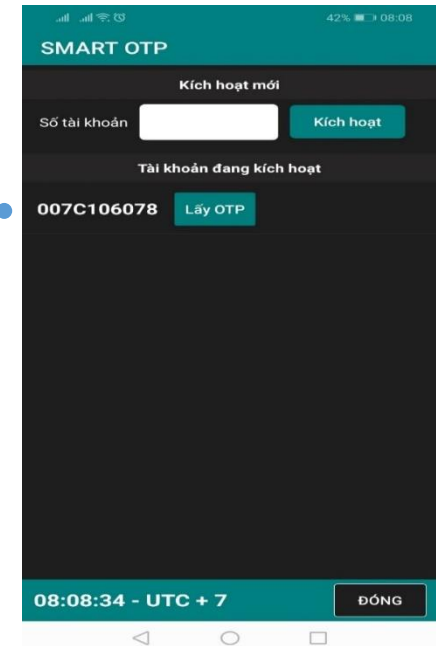
1. Mở App Unimobi / Click Smart OTP



2. Nhập số tài khoản, nhấn Kích hoạt.



3. Nhập mã kích hoạt vào ô “Nhập OTP”, nhấn Xác nhận để hoàn thành kích hoạt.
Mã OTP được cung cấp trong tin nhắn.

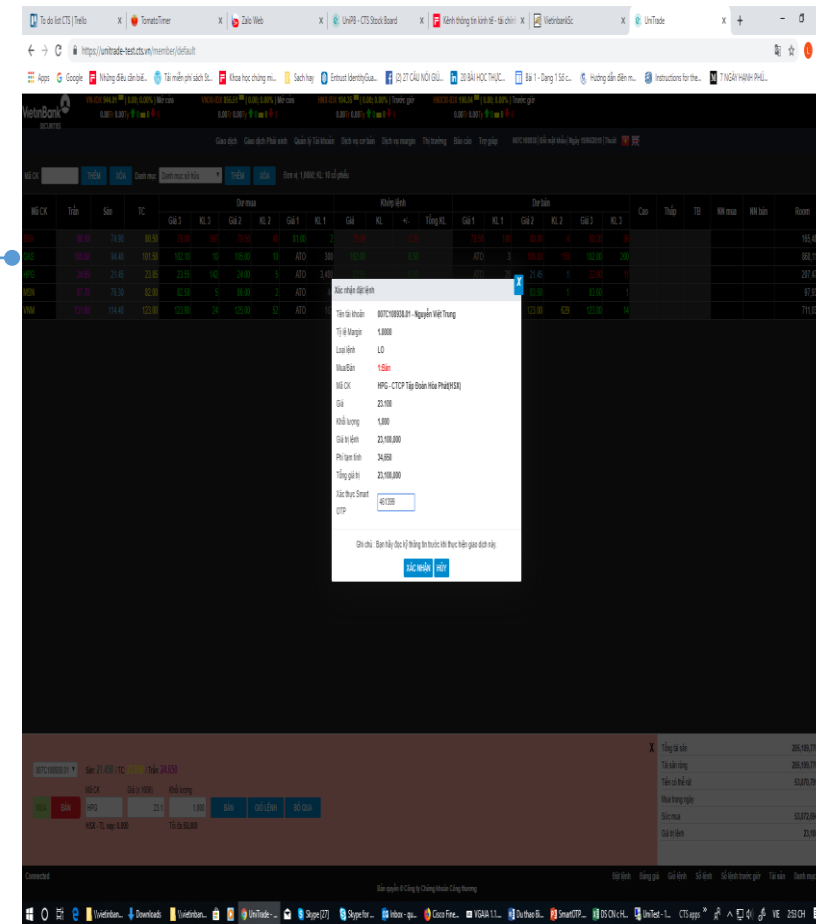
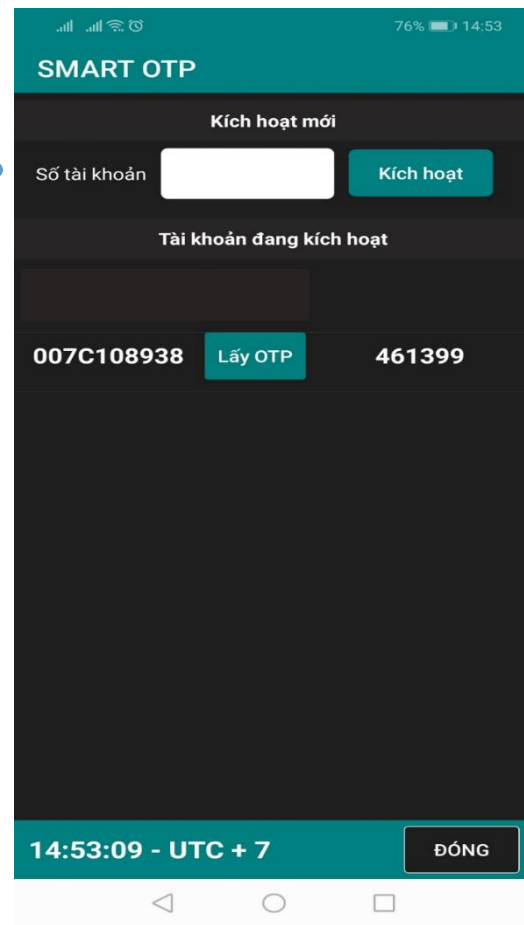
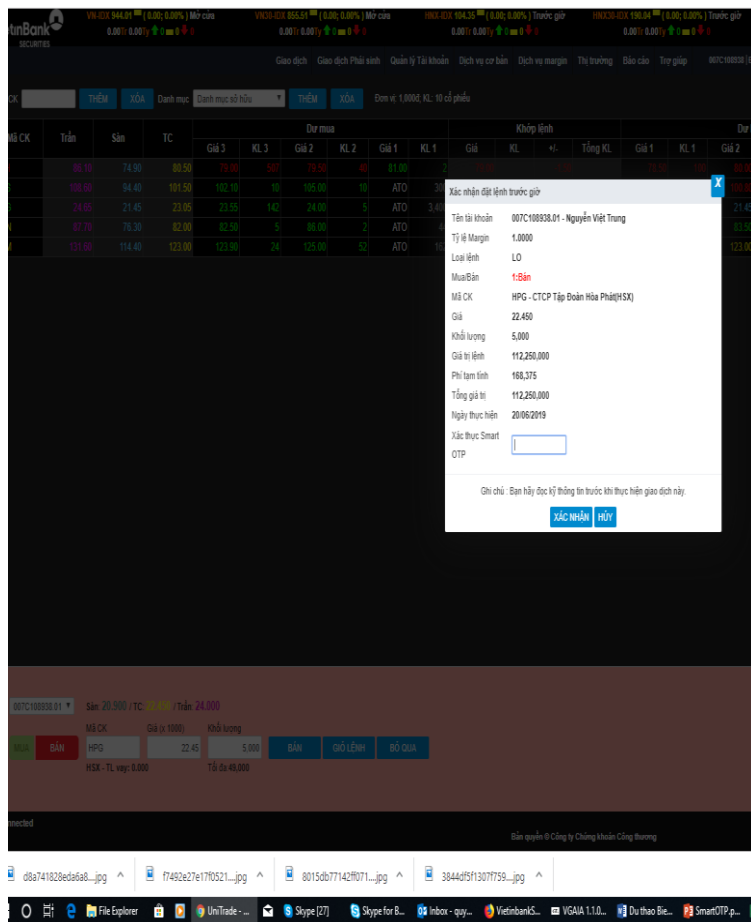


4. Số tài khoản đang kích hoạt sẽ hiển thị trên màn hình

(*) Lưu ý:

1. Thiết bị di động phải có kết nối mạng Internet khi thực hiện kích hoạt Smart OTP
2. Mã kích hoạt sẽ được gửi tới số điện thoại Quý khách đã đăng ký dịch vụ SMS với CTS
3. Quý khách cần bảo mật mã kích hoạt, **TUYỆT ĐỐI KHÔNG** chia sẻ với bất cứ ai hoặc nhập mã kích hoạt vào bất cứ ứng dụng hay trang web nào khác!

3. GIAO DỊCH TRÊN UNITRADE VỚI SMART OTP



1. Thực hiện giao dịch trên hệ thống Unitrade

2. Mở App Unimobi, nhấn “Lấy OTP” để App sinh mã OTP cho giao dịch

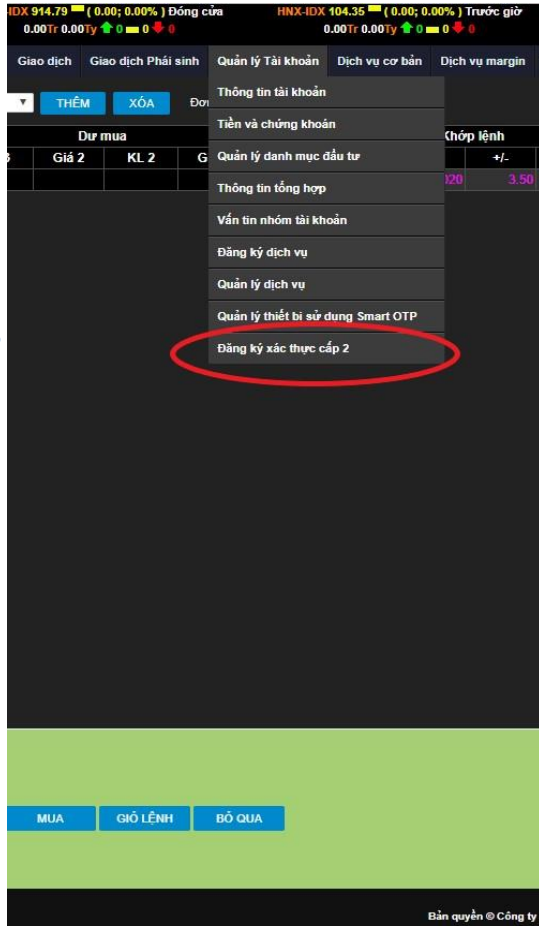
3. Nhập mã OTP vào ô Xác thực Smart OTP và nhấn Xác nhận để hoàn thành việc đặt lệnh .

(*) Lưu ý:

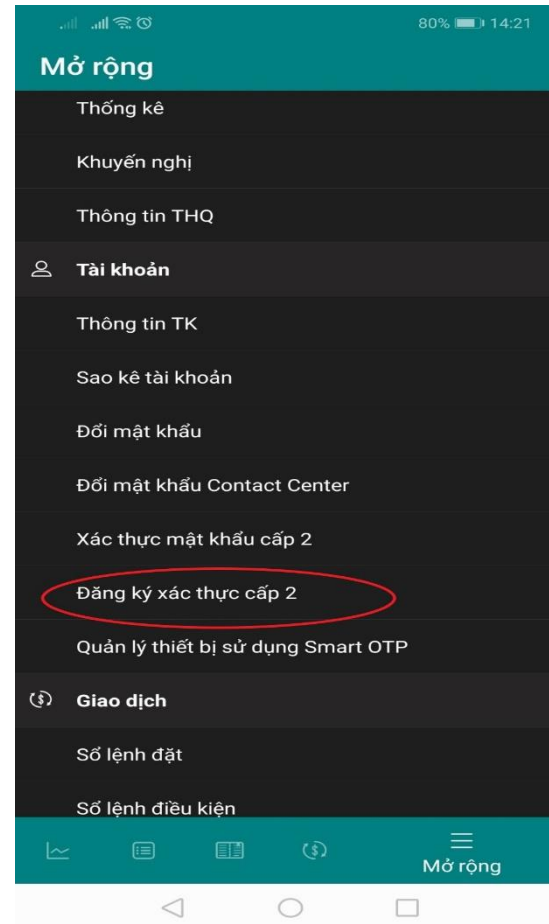
1. Mã OTP sẽ có hiệu lực trong tối đa 90 giây.

2. Nếu KH nhập đúng mã OTP nhưng hệ thống báo lỗi (-603) Xác thực OTP thất bại thì KH thực hiện lấy lại mã OTP và nhập lại ngay.

4. ĐĂNG KÝ SMART OTP/SMS OTP TỪ MENU QUẢN LÝ TÀI KHOẢN



1. Nếu KH bỏ qua bước đăng ký khi đăng nhập thì có thể đăng ký/thay đổi xác thực cấp 2 trên Menu Quản lý tài khoản trên Unitrade



2. Hoặc vào Mở rộng/ Tài khoản/ Đăng ký xác thực cấp 2 trên App Unimobi